

## Etikettendruck

Sie können in b'Files® auch Etiketten drucken. Navigieren Sie dazu zum Modul ADRESSEN und rufen Sie dort entweder eine bestehende Adressgruppe auf oder stellen Sie mittels der Filterfunktion eine neue zusammen. Im vorliegenden Beispiel wurden alle Adressen mit der speziellen Selektion WEIHNACHTSKARTE ausgewählt.

The screenshot displays the b'Files ADRESSEN application window. The title bar indicates the file path 'DEMO\_107\_ADRESSEN (b'host11.arpi.ch)'. The main interface is divided into several sections:

- Top Toolbar:** Contains icons for 'Liste', 'Formular', 'SiteMap', 'TelSearch', 'Gruppen', 'Serien', and 'Files/Bilder'. A red box highlights the 'Drucken' (Print) icon.
- Left Panel:** Contains various input fields for address details such as 'Adressnummer', 'Vorname Person', 'Firma Name', 'Strasse Nr. PLZ', 'Postfach, PLZ', 'Ort, Ländercode, Land', 'Mail 1', 'Mail 2', and 'WWW'. It also includes a 'Kategorie Sortierung nach' section with checkboxes for different categories like 'Amtler / Behörden', 'Architekten', 'Bauherren', etc.
- Center Panel:** Features a large 'Adressfeld / Suchfeld' with a 'Look GL' button. Below it is a 'Bemerkungen' field. To the right, there are fields for 'Name', 'Firmenadresse', 'PLZ für GB, USA, etc.', 'Titel in Adressfeld', 'Geburtsjahr', 'Name Partnerin / Assistent', 'Kurzzeichen', and 'Qualität der Leistung'.
- Right Panel:** Includes a 'SPEZIELLE SELEKTIONEN' section with checkboxes for 'Privatkontakt Partner 1', 'Privatkontakt Partner 2', and 'Weihnachtskarte' (which is checked and highlighted with a red box). Below this is a 'Reihenfolge der ausgewählten Kategorien' section.
- Bottom Section:** Contains tabs for 'GLEICHE NAMEN', 'AKTIVITÄTEN', 'BEZÜGE/GRUPPEN', 'PLANVERSAND', 'KORR', and 'AKTENTEXTE'. The 'GLEICHE FIRMA' tab is active, showing a list of companies with buttons for 'Firma umbenennen' and 'Adresse ändern'.

Klicken Sie auf das Druckersymbol, um das Druckmenu aufzurufen.

DEMO\_107\_ADRESSEN (bfhost11.arpl.ch)

Helvetica

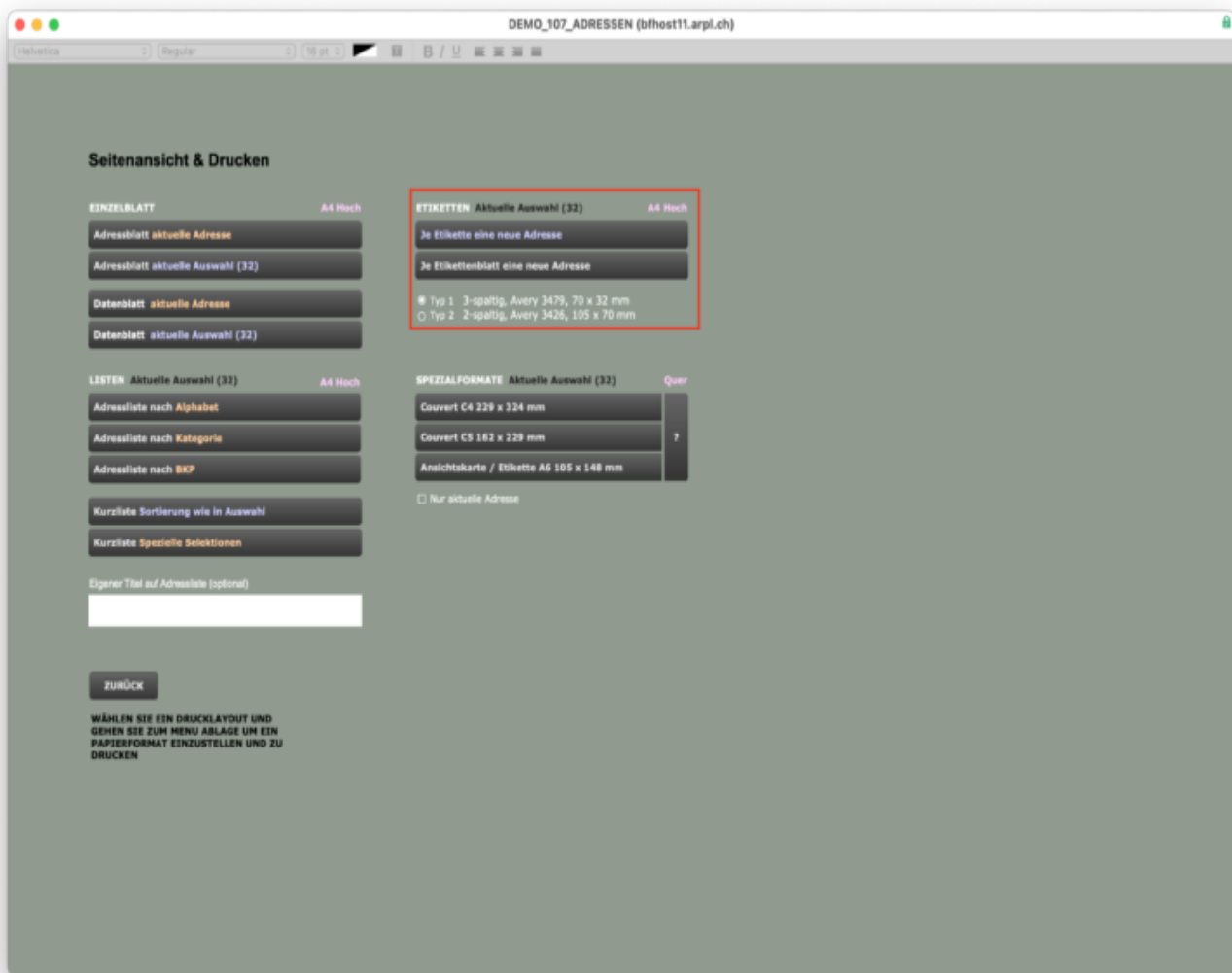
Regular

16 pt

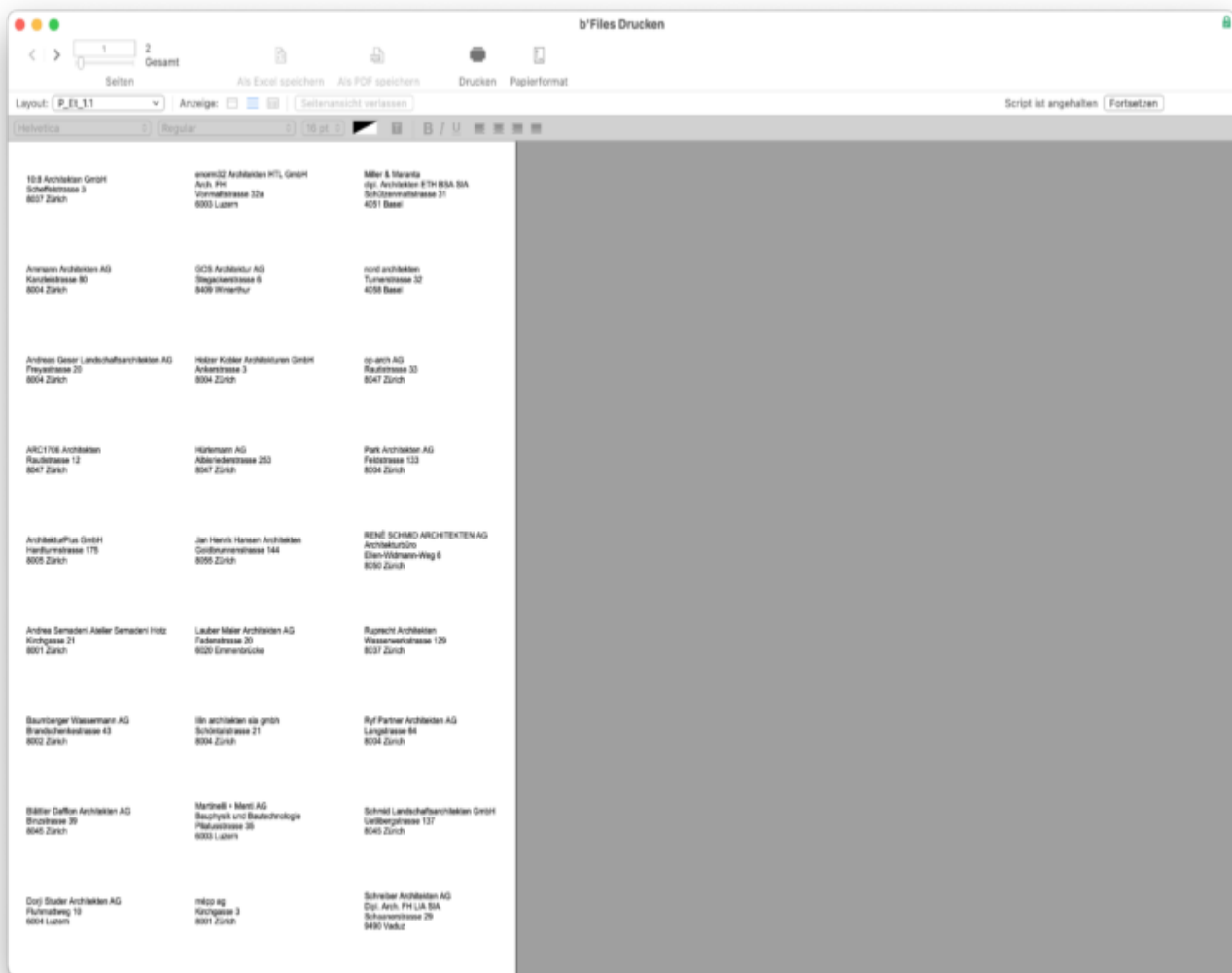
B / U

</

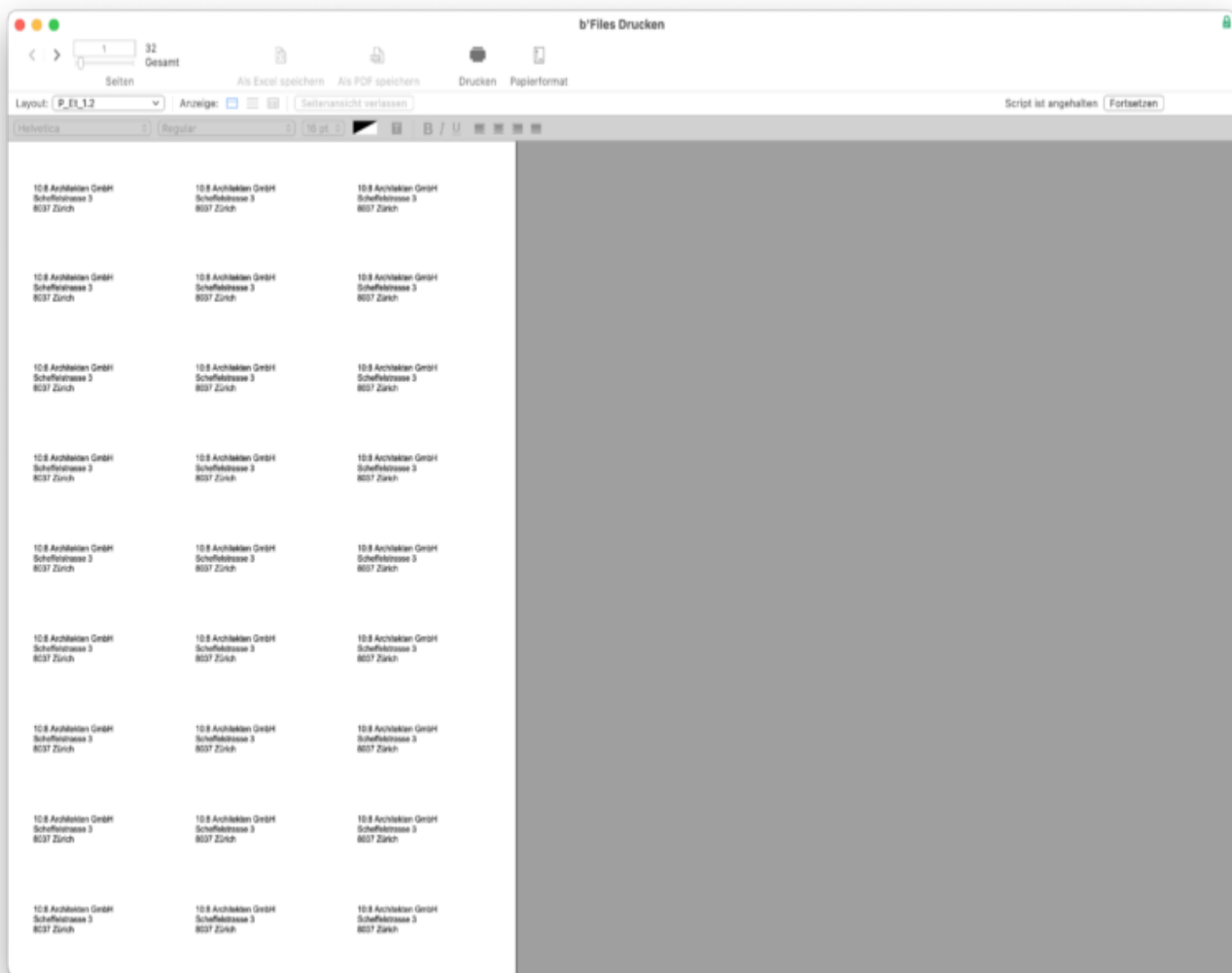
Wählen Sie die gewünschte Option



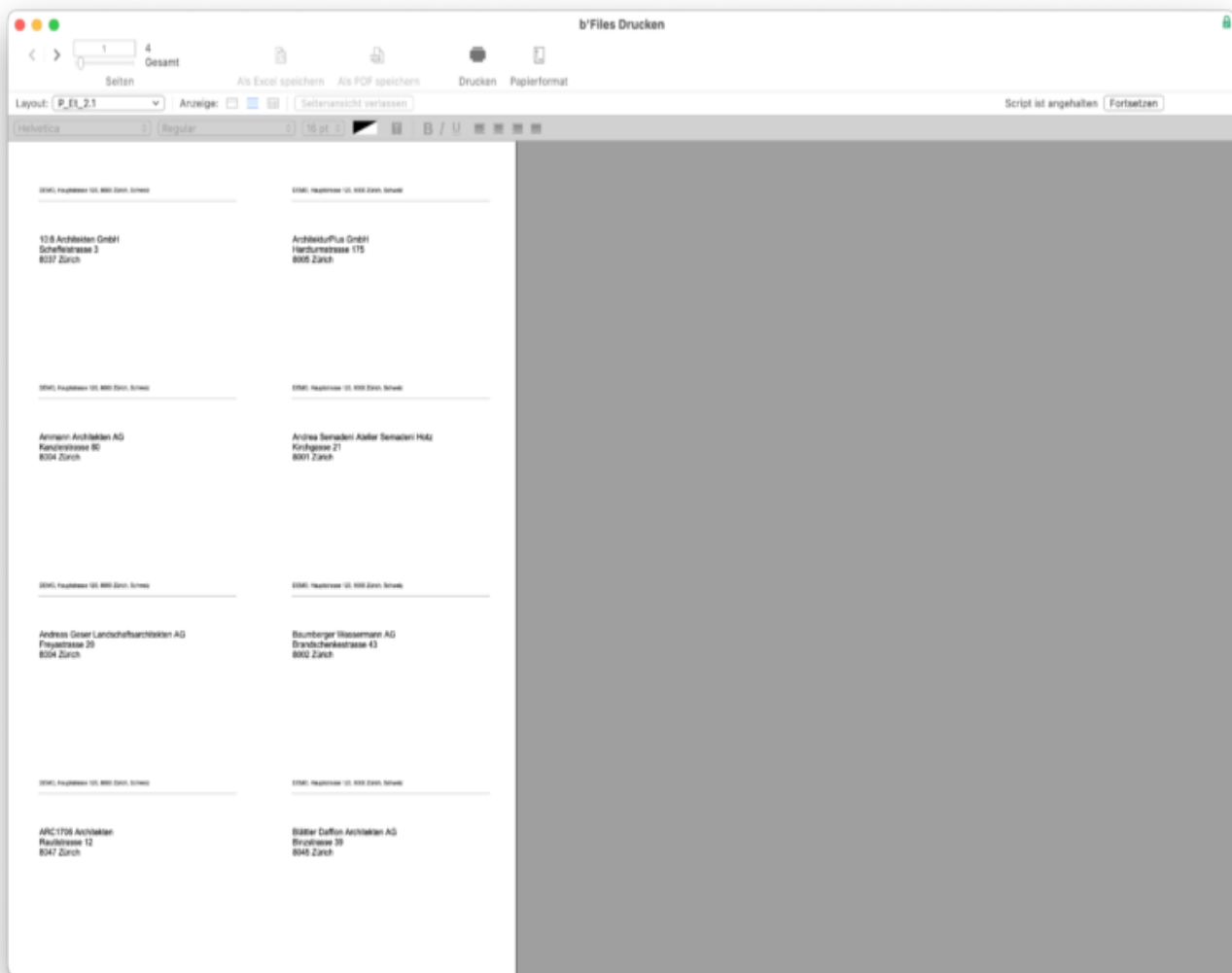
1. Typ 1 (3 Spalten) – je Etikette eine neue Adresse



2.Typ 1 (3 Spalten) – je Etikettenblatt eine neue Adresse



3. Typ 2 (2 Spalten) – je Etikette eine neue Adresse



4. Typ 2 (2 Spalten) – je Etikettenblatt eine neue Adresse

